SMS - Suivre Mon Sauveur

L'ABC du disciple pour les 12-14 ans

Les ados, entre l'enfance et le monde adulte, commencent à penser de manière abstraite et ont de nombreuses questions concernant l'application concrète de leur foi dans leur vie de tous les jours. Ayant grandi avec des bases solides concernant l'amour et la grâce de Dieu, les ados apprennent maintenant les valeurs chrétiennes comme Jésus les a énumérées dans le sermon sur la montagne. Chaque trimestre, il leur est proposé de les vivre comme un principe de base de leur foi.

Connecte-toi

Une vision d'ensemble
pour les jeunes à partir de 15 ans.



Après avoir passé les deux premières étapes, la foi de nos jeunes est maintenant fermement ancrée dans la grâce, l'adoration, la communauté et le service. Ils savent maintenant discerner la manière dont les chrétiens actifs (disciples) du Royaume de Dieu vivent leur foi chaque jour. *Cornestone Connections* leur présente les grands thèmes de l'histoire humaine, de l'Eden perdu à l'Eden restauré. *Cornestone Connections* est un programme de 4 ans qui expose chronologiquement les grandes histoires de la Bible, appuyé par les commentaires inspirés de la série *"Destination Eternité"*, d'Ellen White. Les étudiants sont maintenant capables de confronter les vérités, parfois obscures, de notre société. Ils sont fermement ancrés dans l'amour et la grâce de Dieu et apprécient les responsabilités et privilèges en tant que disciples de Christ et citoyens du Royaume de Dieu.

UFB
F - 77193 DAMMARIE LES LYS
+33 1 64 79 87 00

FSRT
CH - 1020 RENENS
+41 02 16 32 50 20

FFN
F - 75013 PARIS
+33 1 44 08 77 90

FFS
F - 34830 CLAPIERS
+33 4 67 59 20 56

FBL
B - 1000 BRUXELLES
+32 (0)2 511 36 80

Union des fédérations adventistes franco-belgo luxembourgeoise
Curriculum de la Catéchèse Enfants - Nouvelle version.

Grace Link

Le lien de la Grâce

Une école du sabbat pour les enfants d'aujourd'hui

Un nouveau matériel pour un meilleur échange !

Dès le mois d'octobre 2010 (4ème trimestre 2010), le matériel de catéchèse pour les enfants de 0 à 20 ans va être basé sur celui de la Conférence Générale. L'Union franco-belge a décidé de faire ce changement car le matériel actuel a besoin d'être revu et mis à jour ; nous avons également eu du mal à trouver des bénévoles pour effectuer cette lourde tâche ! D'autre part, cela va nous permettre d'avoir un matériel international.

Les tranches d'âge ont aussi été revues ainsi que les noms des différentes sections. Ci-dessous vous trouverez toutes les explications nécessaires selon l'âge de vos enfants ainsi que le matériel adéquat pour eux. Cependant, avant de faire vos abonnements annuels, nous vous invitons à prendre contact avec le responsable EdS de votre église pour être sûr du matériel à commander.

Nous vous souhaitons bien du plaisir avec ce nouveau matériel.

Que Dieu bénisse vos enfants ainsi que tous ceux qui leur enseignent la Parole de Dieu.

Grace Link, le lien de la grâce

I. Informations sur le programme/cursus

Grace Link est un programme sur 12 ans, soit 624 leçons, réparties en 4 groupes d'âge.

Premier pas *avec Jésus*	0 à 2 ans
Je découvre *la Bible*	3 à 6 ans
En route *avec la Bible*	7 à 9 ans
Mise au point	10 à 11 ans

Chaque leçon se focalise sur :

•un message unique, porté par une histoire biblique

•ou une doctrine spécifique, soutenue par diverses références bibliques.

Grace Link est donc un programme thématique : un seul point d'enseignement est abordé à la fois, mais :

- sous des angles différents (grâce – adoration – communauté – service)
- dans une approche pratique (programme actif intégrant les différents types d'apprentissage)
- et engageante (témoignage – appel à prendre des décisions).

Grace Link s'inscrit dans la compréhension adventiste du message biblique :

- par des références, des citations des écrits d'Ellen White soutenant le sujet
- par la participation à la relecture de l'Institut de Recherche Biblique

Premiers pas avec Jésus

Jusqu'à présent, l'étude pour les Chatons était la même chaque année. Cette répétition a provoqué une sensation de déjà vu et une lassitude, tout au moins pour les animateurs, ce qui a engendré une démotivation pour trouver des idées permettant de partager et d'animer les leçons bibliques avec les petits.

Un nouveau matériel sera désormais disponible à la rentrée. Les leçons sont sur 2 ans, ce qui permet une plus grande perspective d'approche et d'approfondissement pour amener nos petits à connaître leur ami Jésus.

II. Méthodes pédagogiques utilisées

Grace Link a souhaité :

- une participation mondiale (auteurs provenant des différentes divisions)
- l'utilisation de théories et méthodes éducatives actuelles.

Concrètement, 3 moyens ont été particulièrement retenus :

A. L'apprentissage actif

- méthodes d'apprentissage variées (visuel – auditif – expérimental)
- atmosphère/ambiance vivante
- activités renforcées par le vécu d'un debriefing (à la fin) pour amener les enfants à se demander concrètement :
  - *Qu'ai-je appris ?* => Connaissance
  - *Comment est-ce que je le ressens ?* => Emotion
  - *Que vais-je en faire ?* => Application

  (Connaissance + Emotion => Application)

B. Les différents styles d'apprentissage

Pour mieux comprendre et intégrer le message, en répondant aux motivations et intérêts de chacun.

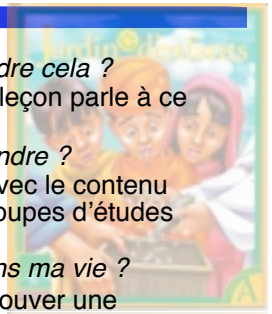

- L'Imaginatif se demande : *Pourquoi dois-je apprendre cela ?*
  - La section « Introduction biblique » de chaque leçon parle à ce type de personne.
- L'Analytique se demande : *Qu'ai-je besoin d'apprendre ?*
  - La section « Etude du texte biblique » à faire avec le contenu de la leçon, le verset à mémoriser et les petits groupes d'études bibliques.
- Le Logique se demande : *Comment ça marche dans ma vie ?*
  - La section « Expérimentation » lui permet de trouver une application pratique de la leçon.
- Le Dynamique se demande : *Que puis-je faire de cela ? Comment puis-je partager cette idée avec les autres ?*
  - La section « Exploration » permet d'envisager ces aspects.

C. Les 4 dynamiques

Ces 4 dynamiques inclues dans Grace Link fournissent un programme équilibré et en forment le noyau :

- la Grâce (Jésus m'aime), démonstration de l'amour de Dieu pour nous, en Jésus
- l'Adoration (j'aime Jésus), notre réponse à son amour
- la Communauté (nous nous aimons les uns les autres), expression de notre relation avec notre entourage – famille, amis, église, voisins, etc.
- le Service (nous t'aimons aussi), être au service des autres, comme témoin de Jésus.

L'enfant se met en marche pour devenir disciple.

III. Un message pour un engagement

L'étude de la Bible est au cœur de chaque leçon. Elle vise à mettre chaque enfant en mouvement :

- Vis-à-vis de lui-même : Appel à prendre des décisions en relation avec les découvertes bibliques :

  Intégrer Jésus dans sa vie = Adoption d'un style de vie en phase
- Vis-à-vis des autres : Etre témoin de cette relation !

IV. Une heure complète de partage

Pour vivre tout cela, à savoir l'approche du sujet, son intérêt, l'étude du texte proposé, l'application pour soi et les éléments à partager avec les autres, chaque leçon présente et développe les différentes étapes avec précision, informations variées et activités multiples.



Option C

Vous choisissez de faire qu'une seule section pour les 7 à 11 ans

Vous devez donc, et **c'est très important** :

★ Annoncer aux parents le manuel auquel ils doivent s'abonner pour leurs enfants :

➡ ***En route avec la Bible***

ou

➡ ***Mise au point***

Merci pour le travail et le service que vous rendez aux enfants et à Dieu. Votre action est capitale. Bon courage dans la mise en place de ces manuels et que l'Esprit de Dieu vous accompagne.

Union des fédérations adventistes franco-belgo luxembourgeoise
Curriculum de la Catéchèse Enfants

Nouvelle version.

Une école du sabbat pour les enfants d'aujourd'hui

Comment organiser la catéchèse enfants

Cette nouvelle catéchèse va demander une organisation différente. Rien d'extraordinaire mais une nécessité de s'organiser et de préparer son équipe et sa classe.

Quels sont les changements :

1. Nouveau matériel à découvrir et comprendre dans sa présentation et dans son contenu.
2. Une section de plus et donc une classe de plus.
3. L'absolue nécessité de mettre les parents dans le projet pédagogique, puisqu'il doivent aider leurs enfants à faire les leçons.
4. La mise en place des nouvelles tranches d'âge.

Nous sommes conscients que c'est un bouleversement pour vos classes. Ce document est là pour vous aider à préparer l'arrivée du nouveau matériel, dans son organisation, et principalement du point 2.

Pour le reste, nous vous encourageons à vous rencontrer en équipe pédagogique locale plusieurs fois, avant le mois d'octobre, pour vous organiser et choisir les options souhaitées.

Nous restons à votre disposition pour tout autre renseignement et que Dieu vous accompagne dans cette grande tâche que le Seigneur vous a confiée.

Une organisation pour un meilleur service

La décision que vous devez prendre, dans l'organisation de votre catéchèse, est la mise en place de la nouvelle classe dans un contexte où les tranches d'âge changent.
Bien évidemment, les choses changes d'une église à une autre (petite ou grande, si toutes les tranches d'âge sont représentées ou pas, etc.).
C'est pour cela que nous vous proposons trois options où vous pouvez choisir celle qui vous paraît la plus adaptée pour votre église.
Je vous rappelle que le choix concerne la tranche d'âge des anciens Tisons. La nouvelle organisation coupe cette section en deux avec :

1. *"En route avec la Bible" : 7 -9 ans*
2. *"Mise au point" : 10 - 11 ans*

C'est donc ces deux sections que vous devez réorganiser d'une façon particulière.
Voici donc les propositions.

Option A

Vous créez entièrement une nouvelle section.
Vous avez donc :
★ 6 équipes d'animateurs qui vont depuis les "Premier Pas" jusqu'à "Connecte-toi".
★ 6 classes pour accueillir les 6 sections
★ A annoncer aux parents qu'ils doivent s'abonner selon la nouvelle répartition.

Option B

Vous n'avez pas la place pour créer une nouvelle classe mais vous souhaitez créer la nouvelle section.
Vous avez donc :
✤ *A annoncer aux parents qu'ils doivent s'abonner selon la nouvelle répartition.*
✤ *A prévoir une équipe pour les 7 à 11 ans mais être prêts à se séparer pendant la leçon.*

Vous commencez la classe ensemble

✳ Vous essayez d'avoir les chants et les histoires en commun, selon les sujets des deux sections.
✳ Vous échangez les expériences des enfants vécues durant la semaine écoulée.
Puis : séparation pour la nouvelle leçon selon les sections

Leçon :
En route avec la Bible

Leçon :
Mise au point

Retour en commun
Pour finir par chants et prières